

中国腐蚀与防护学会

中腐组字〔2019〕16号

中国腐蚀与防护学会关于 做好科技志愿服务有关工作的通知

学会会员：

为深入学习宣传贯彻习近平新时代中国特色社会主义思想 and 党的十九大精神，鼓励和规范科技工作者参与科技志愿服务，推动新时代科技志愿服务制度化和常态化，按照《科技志愿服务管理办法（试行）》有关要求，根据中国科协普函基字〔2019〕49号文的要求，现就进一步做好科技志愿服务有关工作通知如下：

科技志愿服务，是指科技志愿者、科技志愿服务组织为服务科技工作者、服务创新驱动发展、服务全民科学素质提高、服务党和政府科学决策，自愿、无偿向社会或者他人提供的公益性科技类服务。科技志愿者，是指不以物质报酬为目的，利用自己的时间、科技技能、科技成果、社会影响力等，自愿为社会或他人提供公益性科技类服务的科技工作者、科技爱好者和热心科技传播的人士等。

开展科技志愿服务注册，吸纳更多公众成为科技志愿服务的倡导者、传播者、践行者，有效整合科技志愿服务组织资源，规范科技志愿服务管理体制，宣传推广科技志愿服务典型案例和典型人物。

希望学会会员积极响应中国科协的号召，科技工作者、科技爱好者和热心科技传播的人均可成为科技志愿者。

请您填写“中国腐蚀与防护学会科技志愿者注册信息表”(附件1)。

注：个人通过微信注册时，“加入科技志愿者服务组织”请选择“中国腐蚀与防护学会”。

联系方式

中国腐蚀与防护学会

联系人：朱立建 010-82372305

邮 箱：13263288805@163.com

附件1：中国腐蚀与防护学会科技志愿者注册信息表

2：科技志愿服务信息平台用户使用手册（1.0版）



二〇一九年九月十一日

附件1

中国腐蚀与防护学会科技志愿者注册信息表

序号	组织名称	管理员 手机号	是否在 民政部 门注册	主管 单位 类型	主管 单位	成立日期	服务类别	所在 区域省	所在 区域市	所在 区域县	组织负责 人姓名 (选填)	组织负责 人职务 (选填)	组织负责 人单位 (选填)	组织负责 人电话 (选填)
范 例	**省**市 **县科技 志愿服务 队（团）	137109 86743	否	地方 科协	**县科 协	2019/8/8	<input type="checkbox"/> 科技培训 <input type="checkbox"/> 科技咨询 <input type="checkbox"/> 科普报告 <input type="checkbox"/> 农技服务 <input type="checkbox"/> 青少年 科技教育 <input type="checkbox"/> 科普讲解 <input type="checkbox"/> 网络科普 <input type="checkbox"/> 其他	省名	市名	县区名				
填报说明：1. 是否在民政部门注册、主管单位类型等选项可在下拉菜单中选择，服务类别可根据实际情况多选； 2. 管理员首次登陆平台时，须用此手机号码注册成为科技志愿者，方能履行管理员职责。														

附件2

科技志愿服务信息平台用户使用手册（1.0版）

1. 基本内容

为做好相关工作，拟按照《志愿服务信息系统基本规范》的要求，建立科技志愿服务信息平台（以下简称平台），对接关联全国志愿服务信息系统，统一数据格式、完善服务功能，逐步建设人才库、团队库、项目库，促进供需对接与交流共享，提升科技志愿者注册人数和志愿活动上网率，保证科技志愿服务的精准性和便捷性。

科技志愿服务，是指科技志愿者、科技志愿服务组织为服务科技工作者、服务创新驱动发展、服务全民科学素质提高、服务党和政府科学决策，自愿、无偿向社会或者他人提供的公益性科技类服务。

科技志愿服务组织（平台内简称组织），是指各级科协组织和相关机构成立的科技志愿者协会、科技志愿者队伍、科技志愿服务团（队）等。

科技志愿者（平台内简称志愿者），是指不以物质报酬为目的，利用自己的时间、科技技能、科技成果、社会影响力等，自愿为社会或他人提供公益性科技类服务的科技工作者、科技爱好者和热心科技传播的人士等。

2. 功能说明

2.1 志愿者：注册：通过微信公众号平台注册成为一名志愿

者。活动报名：对已发布且未结束的活动进行报名参加，可根据区域进行过滤选择。我参加的活动：查看志愿者已经报名过的活动，可根据“报名中”、“报名结束”、“活动中”、“活动结束”、“全部”五种不同的活动状态进行查询。志愿者信息：查看志愿者的详细信息，并且可以进行编辑个人信息。


2.2 组织：注册：通过微信公众号平台注册一个组织。活动发布：由组织填写要发布的活动的相关信息，并发布此活动。我发布的活动：查看当前组织发布过的活动信息。组织信息：查看当前组织的详细信息，并且可以进行编辑。

2.3 友情链接。可查看相关的政策文件、中国科协官网信息、志愿者服务联合会官网信息、中国科协绿平台官网信息。

3. 使用说明

3.1 关注公众号

搜索“科技志愿服务”公众号或扫描微信二维码进行关注，二维码如下图所示：



3.2 志愿者

注册：点击“志愿者-注册”注册一名志愿者，输入手机号，点击“发送验证码”，将收到的验证码填写好之后点击“下一步”，跳转到志愿者注册页面。如下图所示：

输入信息完毕之后点击“下一步”，注册成功。如下图所示：

活动报名：点击“志愿者-活动报名”，点击想要报名的活动，点击“立即报名”即为报名成功。如下图所示：



我参加的活动：点击“志愿者-我参加的活动”，可查看我报名参加的活动。并可根据“全部”、“待参加”、“已结束”三种不同状态和活动名称查询相关活动。选择一个活动点击，可弹出该活动的详情页面。如下图所示：

志愿者信息：点击“志愿者-志愿者信息”，可查看当前志愿者的详细信息。点击“编辑信息”，可编辑志愿者信息。弹出页面与志愿者注册页面相同。如下图所示：

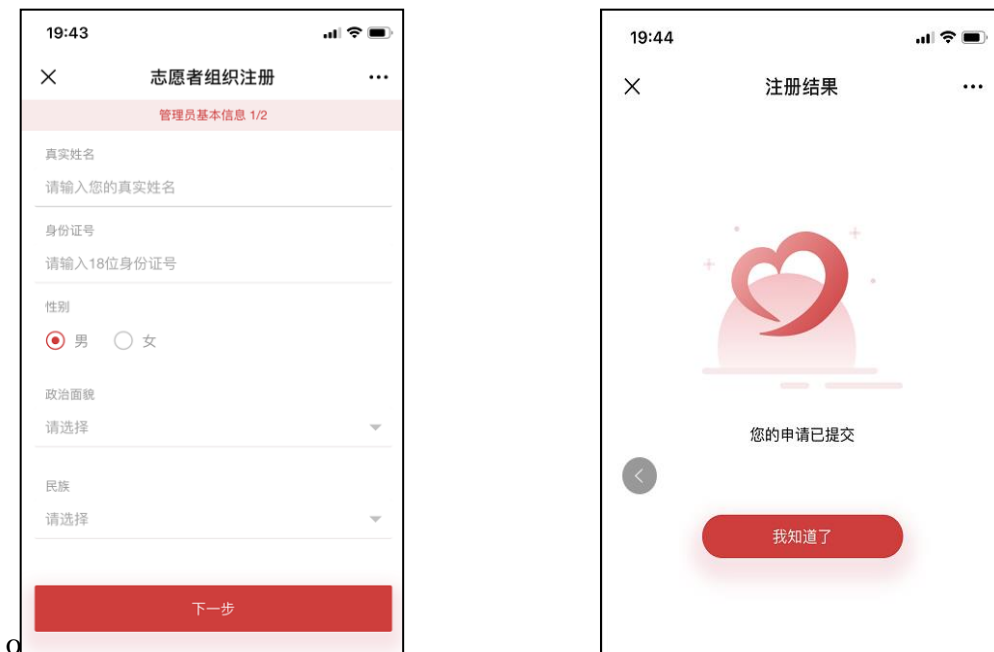


3.3 组织

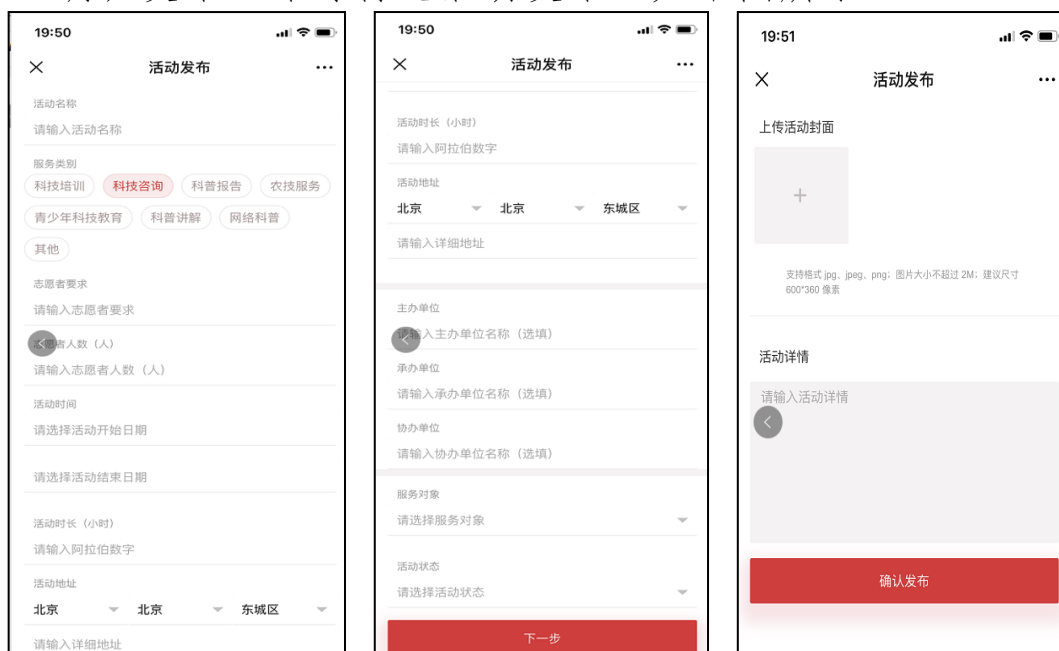
注册：点击“组织-注册”，注册一个组织，输入管理员手机号，点击“发送验证码”，将收到的验证码填写好之后点击“下一步”，跳转到组织注册页面，输入信息完毕之后点击“下一步”。如下图所示：

The image displays three sequential screenshots of a mobile application interface for registering a volunteer organization. The first screenshot, taken at 19:00, shows the initial registration screen with a 'Volunteer' logo and a '科技节' (Science Festival) banner. It prompts the user to enter an administrator's phone number and a verification code, with a '发送验证码' (Send Verification Code) button and a '下一步' (Next Step) button at the bottom. The second screenshot, taken at 19:43, shows the 'Organization Basic Information 1/2' screen. It includes fields for '所在区域' (Location) set to '北京 东城区' (Beijing Dongcheng District), '组织名称' (Organization Name), '是否在民政部门注册' (Registered with the Civil Affairs Department) with a checked '是' (Yes) option, '主管单位类型' (Supervising Unit Type) with a '请选择' (Please select) dropdown, '同级科协' (Peer Science Association) with an example 'XX县志愿队填XX县科协', '成立日期' (Establishment Date) with a checked '新成立' (Newly established) option, and '服务类别' (Service Category) with options like '科技培训' (Science training), '科技咨询' (Science consultation), '科普报告' (Science popularization report), '农技服务' (Agricultural technology service), '青少年科技教育' (Youth science education), and '科普讲解' (Science popularization explanation). The third screenshot, also at 19:43, shows the 'Organization Basic Information 2/2' screen. It prompts for '队长姓名' (Team Leader Name), '队长职务' (Team Leader Position), '队长单位' (Team Leader Unit), and '队长电话' (Team Leader Phone Number), each with a corresponding input field and a '下一步' (Next Step) button at the bottom.

完善管理员基本信息之后点击“下一步”，注册成功。如下图所示：



活动发布：点击“组织-活动发布”，输入信息完毕之后点击“确认发布”即可将此活动发布。如下图所示：



我发布的活动：点击“组织-我发布的活动”，点击其中一个活动，弹出活动详情页面，点击“编辑”可进行活动信息的编辑。如下图所示：

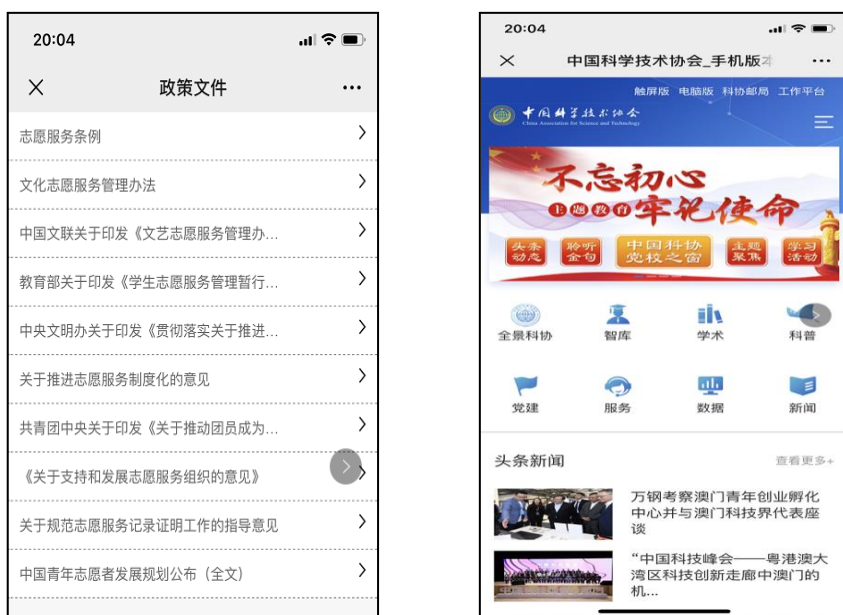


组织信息：点击“组织-组织信息”，查看组织的详细信息，点击“查看全部志愿者”，可查看该组织下的所有志愿者，点击“编辑信息”，可编辑该组织的基本信息，弹出页面与组织注册页面相同。如下图所示：



3.4 友情链接

点击“友情链接-政策文件”，查看相关的政策文件；点击“友情链接-中国科协官网”，查看中国科协官网的相关信息。如下图所示：



点击“友情链接-志愿服务联合会”，查看志愿服务联合会的相关信息；点击“友情链接-中国科协绿平台”，查看中国科协绿平台的相关信息。如下图所示：

